



Guida all'utilizzo del software

ZetaSchool

per i genitori

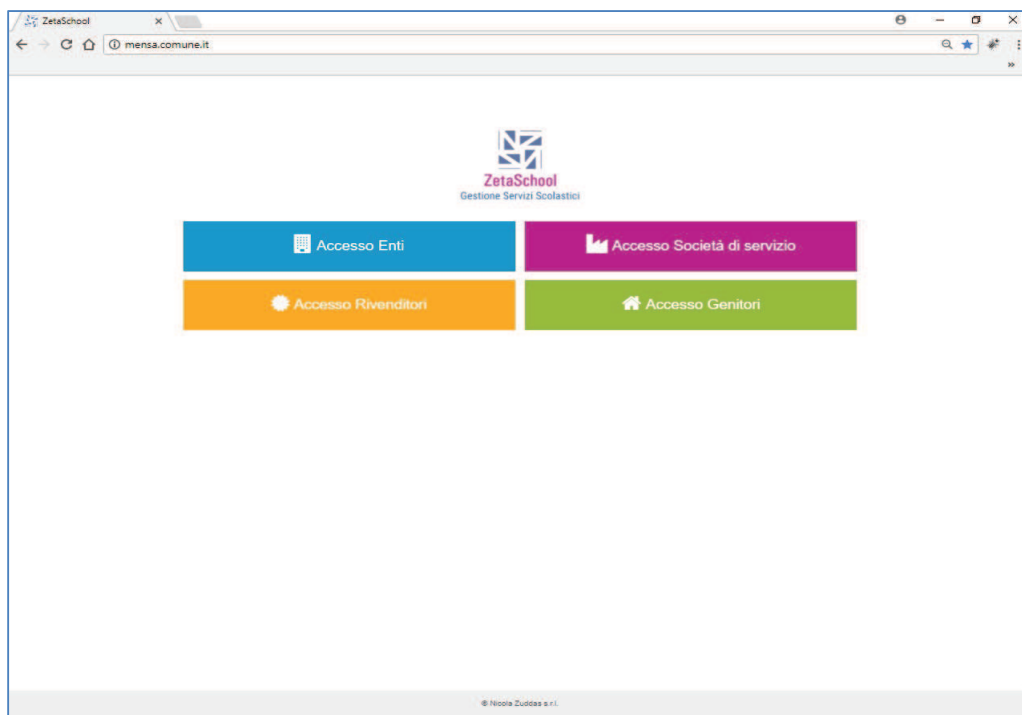
Indice:

1. Creazione account	pag. 3
2. Accesso genitore e modifica profilo.....	pag. 7
3. Associazione bambino	pag. 10
4. Verifica credito e ricariche effettuate	pag. 13

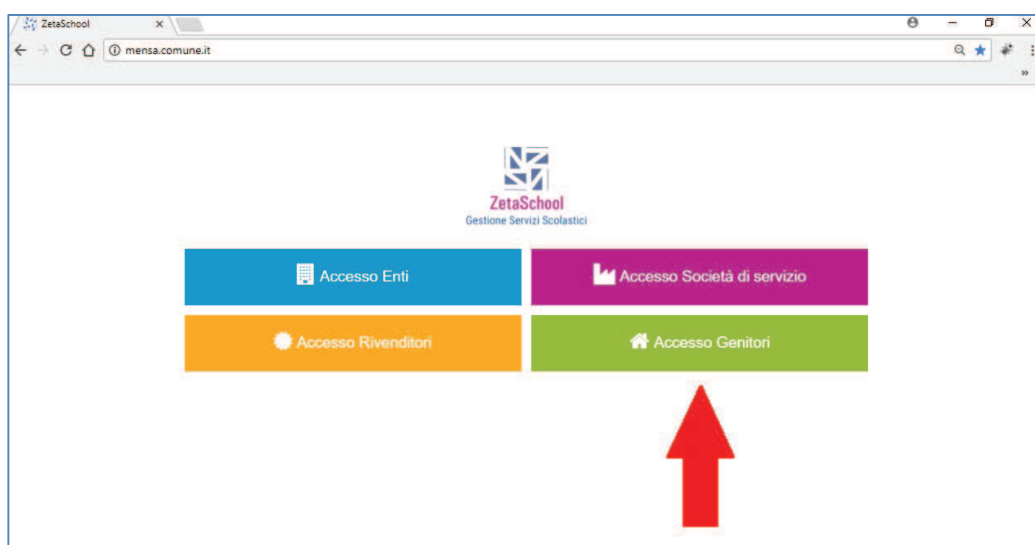
1. Creazione account

Aprirete il browser (Chrome, Firefox, Internet Explorer, ecc) e andate all'indirizzo <http://mensa.comune.it>

Si aprirà questa pagina web:



Cliccate su "Accesso Genitori" come mostrato dalla freccia



Nella nuova finestra cliccate su “Non sei ancora registrato?” e completate il form con i vostri dati come nell’esempio di seguito:

The screenshot shows a web browser window with the address bar displaying 'mensa.comune.it/app/signup/genitore'. The page title is 'Registrazione genitore'. Below the title, there is a paragraph explaining the benefits of creating an account. The form contains several fields: 'Comune *' (a dropdown menu showing 'Comune di Macomer'), 'Nome *' (text input with 'Mario'), 'Cognome *' (text input with 'Rossi'), 'Telefono' (text input), 'Cellulare' (text input with '3331234567'), 'E-Mail *' (text input with 'mario.rossi@comune.it'), 'Password *' (password input with masked characters), and 'Conferma Password *' (password input with masked characters). Below the password fields, there is a checkbox for 'Consenso al trattamento dei dati personali *' which is checked. At the bottom right of the form is a blue button labeled 'Registra'. The footer of the page shows '© Nicola Zuddas s.r.l.'.

I campi contrassegnati con l’asterisco (*) sono obbligatori. La mail sarà anche il nome utente che verrà utilizzato per i futuri accessi nel sistema.

Premere "Registra" per completare il processo di registrazione utente. Una mail di conferma verrà inviata all'indirizzo che avete inserito.



Registrazione genitore

Creando un account su ZetaSchool potrai gestire le prenotazioni e disdette dei servizi di cui usufruisci con i tuoi bambini nella scuola del comune convenzionato. E, se il comune ha attivato il pagamento online, potrai acquistare i servizi con l'applicazione di credito.

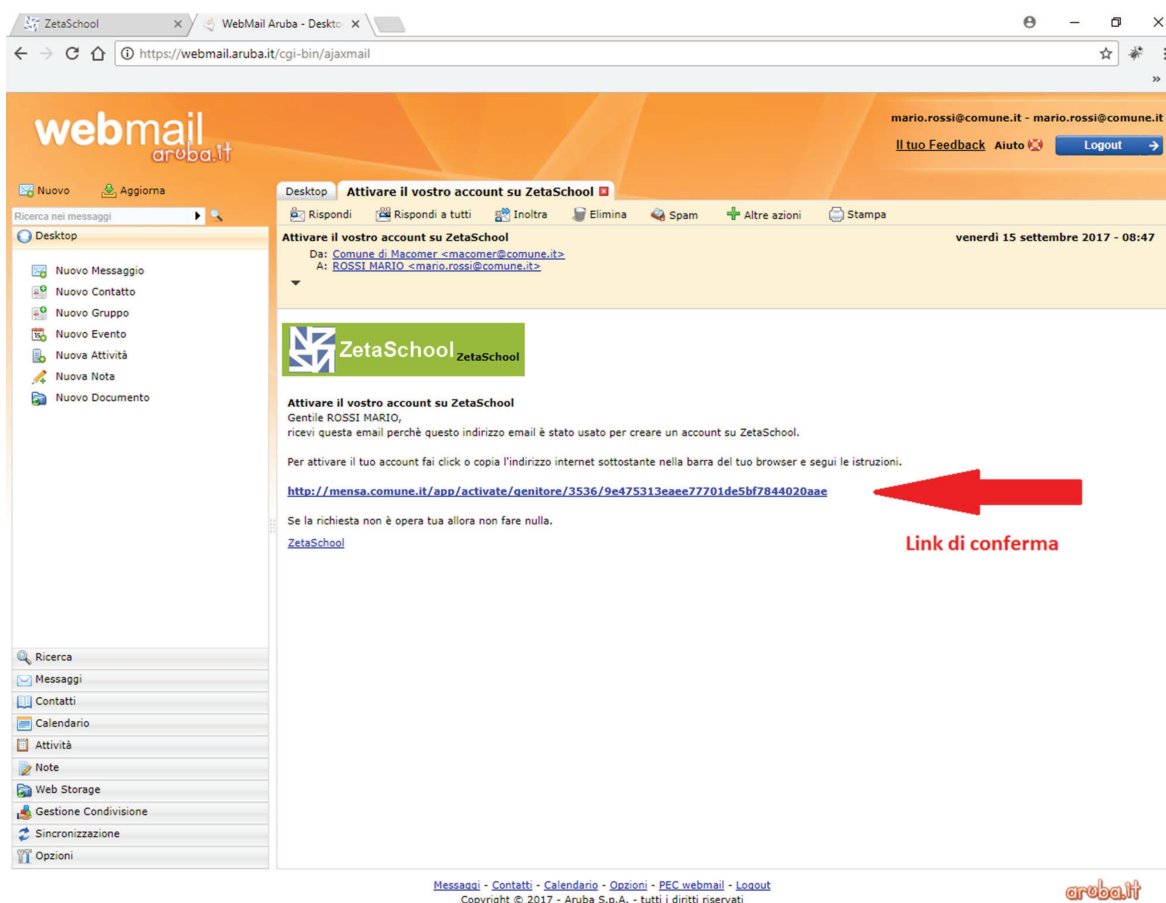
Una email con le istruzioni per attivare il vostro account su ZetaSchool è stata inviata al vostro indirizzo di posta elettronica. Se non la ricevete, verificate che per errore non sia finita nello spam.

Comune *

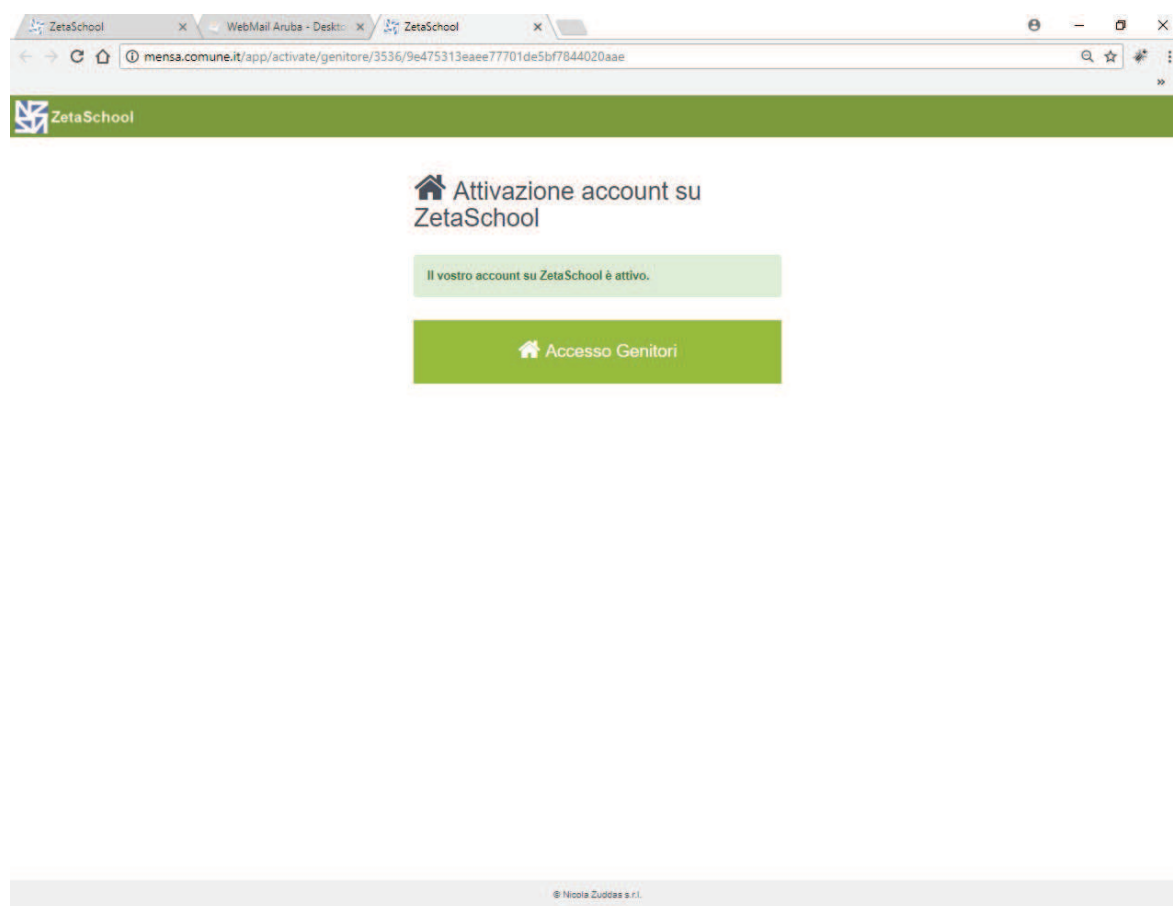
Nome *

Cognome *

Per confermare l'attivazione dell'utenza appena creata dovete solo cliccare sul link presente nella mail di conferma



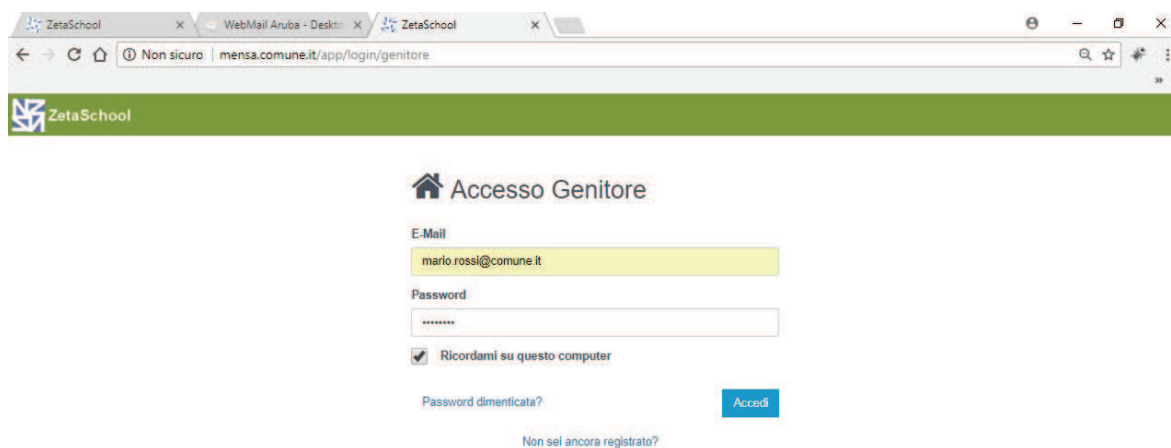
Una finestra sul vostro browser confermerà l'attivazione della vostra utenza.



Da questo momento potrete utilizzare il software ZetaSchool per i servizi abilitati dal vostro Ente.

2. Accesso genitore

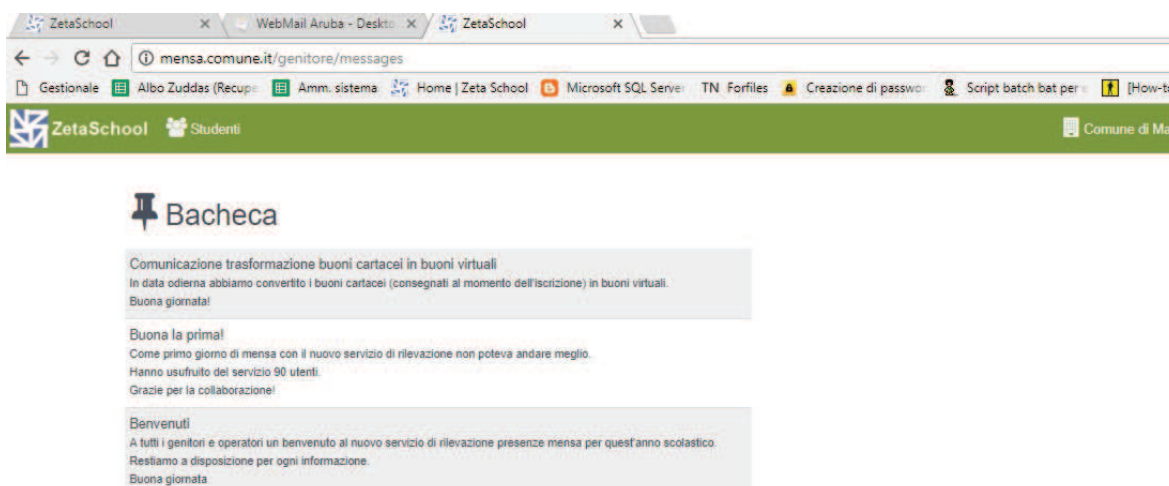
Una volta attivata l'utenza potrete entrare nel sistema inserendo lo username (la vostra mail di registrazione), la password e premendo il bottone "Accedi".

The image shows a web browser window with the ZetaSchool login page. The browser's address bar shows the URL 'mensa.comune.it/app/login/genitore'. The page has a green header with the ZetaSchool logo. The main content area is titled 'Accesso Genitore' and contains a login form. The form has two input fields: 'E-Mail' with the text 'mario.rossi@comune.it' and 'Password' with masked characters. Below these fields is a checkbox labeled 'Ricordami su questo computer' which is checked. There are two links: 'Password dimenticata?' and 'Non sei ancora registrato?'. A blue 'Accedi' button is located to the right of the password field.

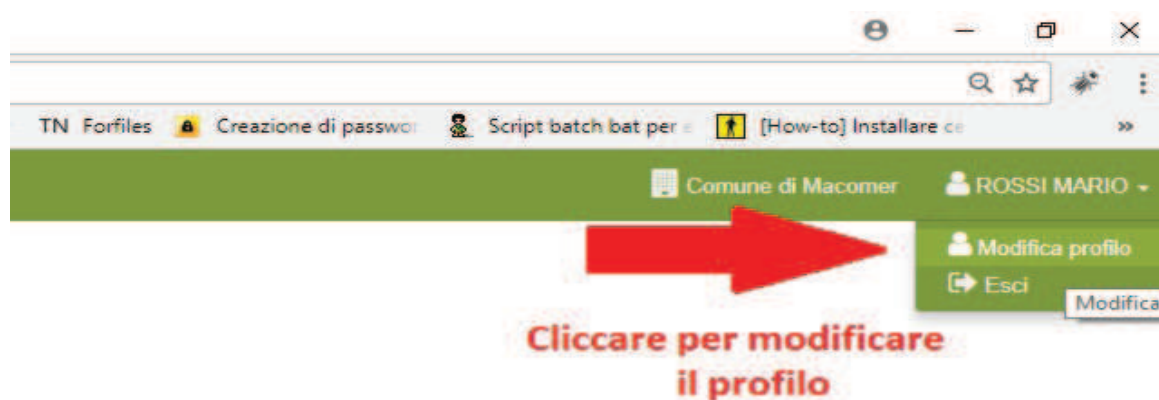
Nel caso doveste dimenticarvi la password, cliccate su "Password dimenticata?", verrà inviata una mail al vostro indirizzo per il reset della password.

Mettete la spunta su "Ricordami su questo computer" se volete i campi "E-mail" e "Password" siano compilati automaticamente dal secondo accesso in poi.

All'accesso nel sistema la schermata mostrata è quella della bacheca nella quale vengono mostrati i messaggi dell'Ente diretti a tutti i genitori o a genitori specifici.



Per modificare il proprio profilo (ad es. modificare la password) cliccare in alto a destra



Nella schermata seguente modificate i dati che desiderate cambiare. Se non si vuole modificare la password lasciare il campo vuoto, verrà mantenuta la password attualmente impostata.

ZetaSchool x WebMail Aruba - Deskto x ZetaSchool x

Non sicuro mensa.comune.it/genitore/messages

ZetaSchool Studenti

Comune di Macomer ROSSI MARIO

Bacheca

Nessun elemento trovato

Modifica profilo

I campi marcati con * sono obbligatori

Nome * Cognome *

Email *

Cambia password

Lasciate vuoto se non volete modificarla

Telefono Cellulare

Chiudi Salva